



stage3e.loire-atlantique.fr

Tutoriel collège

Suivre les candidatures des élèves

Sommaire

1. Découvrir le site internet et ses fonctionnalités
2. Définir les étapes clés d'un établissement
3. Créer votre compte référent
4. Suivre les candidatures déposées
5. Extraire les données statistiques

1. Découvrir le site internet

Adresse du site internet :

<http://stage3e.loire-atlantique.fr/>

- La page d'accueil indique le **nombre de places disponibles sur l'ensemble du département** grâce à un compteur automatique.
- Le site est structuré autour de **4 rubriques principales**, hébergeant pour chaque profil des conseils et liens utiles :
 - **Élèves** : aide à la rédaction d'une lettre de motivation et/ou d'un CV, conseils pour préparer son entretien...
 - **Parents** : aide à l'accompagnement des démarches, questions / réponses sur le déroulé du stage
 - **Collèges** : mise à disposition des textes officiels et accès réservé pour suivre les candidatures des élèves
 - **Employeurs** : conseils pour organiser l'accueil du stagiaire, exemple de planning type, témoignages de structures accueillantes...
- Les grandes fonctionnalités proposées :
 - **accès réservé pour chaque élève et employeur** afin de suivre le traitement des candidatures et des offres proposées
 - **accès réservé pour les collèges** afin de suivre les candidatures déposées par leurs élèves
 - centralisation **des infos utiles pour chaque profil**
 - **notification par SMS auprès des élèves pour simplifier le suivi de traitement des candidatures**
 - **géolocalisation des lieux de stage** via une carte google maps
 - **alerte mail automatique** si certaines candidatures sont en attente de traitement
 - **export statistiques** des candidatures et des offres déposées

Loire Atlantique Stage3e

ÉLÈVES PARENTS COLLÈGES EMPLOYEURS

MON PARCOURS Collège

236 STAGES DISPONIBLES

ÉLÈVES : CONSULTER LES OFFRES →

EMPLOYEURS : DÉPOSER UNE OFFRE →

Le stage découverte, une expérience clé pour chaque collégien-ne !

Un stage d'observation est obligatoire pour tous les élèves de 3ème et permet un premier contact avec le monde du travail. Accessible à l'ensemble des élèves de 3ème et 3ème « prépa-pro » de tout le département, ce site propose un accès facilité à une offre de stages en particulier pour les jeunes en déficit de réseau. **Les candidatures des élèves scolarisés en établissement d'éducation prioritaire (Rep, Rep+) bénéficient d'une attention particulière.** Les places disponibles émanent de collectivités territoriales, d'entreprises et d'associations locales.

Une question technique ?

Contactez l'assistance technique par téléphone au 02 40 99 15 44 du lundi au vendredi de 9h à 17h.
Pour toute autre question, vous pouvez envoyer un mail à stage3e@loire-atlantique.fr

Disponible sur stage3e.loire-atlantique.fr

Consulte les offres sur ton mobile !

Pour l'accompagner et faciliter tes recherches, le Département met à disposition une version mobile uniquement pour les élèves.

Pendant 3 à 5 jours, découvre les coulisses d'une entreprise, d'une association ou d'une collectivité au quotidien. Une première approche du monde du travail qui nourrira ta réflexion sur ton orientation et tes envies. Il n'y a donc pas de « bon » ou de « mauvais » stage. Lance-toi !

Je vais sur la version mobile !

5 BONNES RAISONS D'ACCUEILLIR UN STAGIAIRE

Pourquoi accueillir un élève de 3ème ?

Ouvrir ses portes à un stagiaire, c'est aussi affirmer votre attachement au territoire en renforçant la relation entre l'établissement scolaire et l'entreprise accueillante. Vous héitez encore ?

Quelques outils pour vous convaincre :

- > Le kit dédié aux structures accueillantes
- > Un planning type
- > Vos bénéfices tant que structure accueillante
- > Le calendrier des dates de stage par collège

Consultez les questions / réponses

Contact | Mentions légales | Partenaires | Cookies

Loire Atlantique

2. Les étapes clés en tant qu'établissement


2. Les étapes clés en tant qu'établissement

Rôle et actions à réaliser par chaque établissement

1. **Créer votre compte “Réfèrent”** avec l'adresse mail de l'établissement au format « ce.xxxxx@ac-nantes.fr »
1. **Suivre le dépôt des candidatures** via votre espace personnel en ligne, et la consultation des mails envoyés automatiquement.
1. **S'assurer que la convention de stage soit envoyée à l'employeur** une fois que le mail de validation du stage d'un élève est envoyé.

3. Créer votre compte référent

3. Créer votre compte référent



Pour créer votre compte,
cliquez sur bouton connexion
situé en haut de la page d'accueil



Le stage découverte, une expérience clé pour chaque collégien-ne !

Un stage d'observation est obligatoire pour tous les élèves de 3ème et permet un premier contact avec le monde du travail. Accessible à l'ensemble des élèves de 3ème et 3ème « prépa-pro » de tout le département, ce site propose un accès facilité à une offre de stages en particulier pour les jeunes en déficit de réseau. **Les candidatures des élèves scolarisés en établissement d'éducation prioritaire (Rep, Rep+) bénéficient d'une attention particulière.** Les places disponibles émanent de collectivités territoriales, d'entreprises et d'associations locales.

3. Créer votre compte référent

The screenshot shows the top navigation bar of the Loire Atlantique Stage3e website. It includes the logo, a 'CONNEXION' link with a user icon, and a menu with options: 'ÉLÈVES', 'PARENTS', 'COLLÈGES', and 'EMPLOYEURS'. Below the menu is the 'IDENTIFICATION' section. It contains a heading 'VEUILLEZ VOUS CONNECTER À VOTRE ESPACE PERSONNEL', followed by input fields for 'E-mail' and 'Mot de passe'. A black 'CONNEXION' button is positioned below these fields. At the bottom of the form, there is a red-bordered box containing the text 'Inscrivez-vous' and a link 'Mot de passe oublié ?'. A red arrow points from the left towards the 'Inscrivez-vous' text.

Loire Atlantique Stage3e

CONNEXION

ÉLÈVES PARENTS COLLÈGES EMPLOYEURS

IDENTIFICATION

VEUILLEZ VOUS CONNECTER À VOTRE ESPACE PERSONNEL

E-mail

Mot de passe

CONNEXION

[Inscrivez-vous](#) [Mot de passe oublié ?](#)

Afin de créer votre compte, cliquez sur le lien « **Inscrivez-vous** »

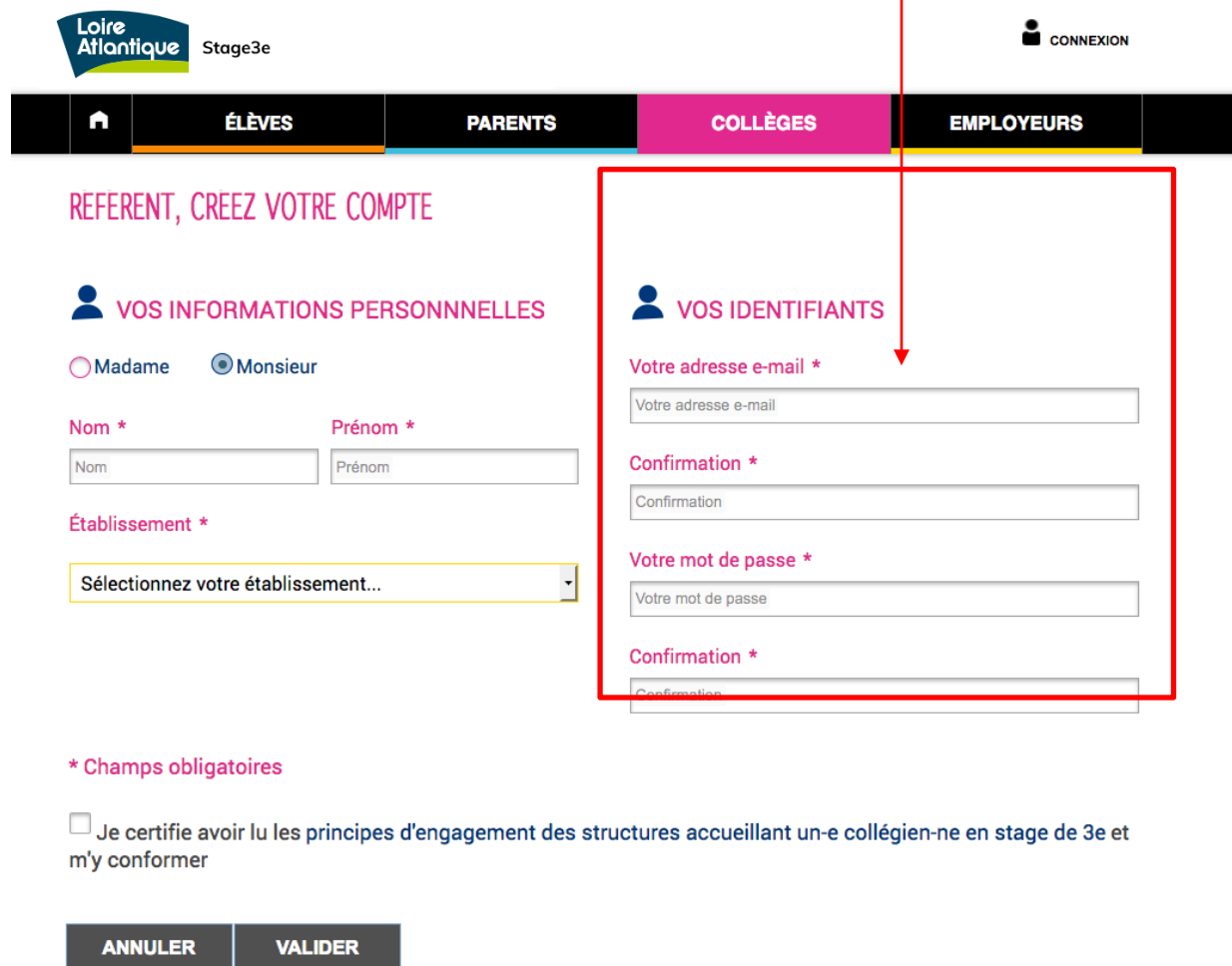
3. Créer votre compte référent

Choisissez ensuite **le pavé « Référent »** pour compléter votre formulaire d'inscription.



3. Créer votre compte référent

Complétez le formulaire d'inscription avec l'adresse mail de votre établissement au format «ce.xxxxx@ac-nantes.fr » puis avec le mot de passe de votre choix. .



Loire Atlantique Stage3e

CONNEXION

ÉLÈVES PARENTS **COLLÈGES** EMPLOYEURS

REFERENT, CREEZ VOTRE COMPTE

VOS INFORMATIONS PERSONNELLES

☐ Madame ☒ Monsieur

Nom * Prénom *

Établissement *

Sélectionnez votre établissement...

VOS IDENTIFIANTS

Votre adresse e-mail *

Confirmation *

Votre mot de passe *

Confirmation *

* Champs obligatoires

☐ Je certifie avoir lu les principes d'engagement des structures accueillant un-e collégien-ne en stage de 3e et m'y conformer

ANNULER VALIDER

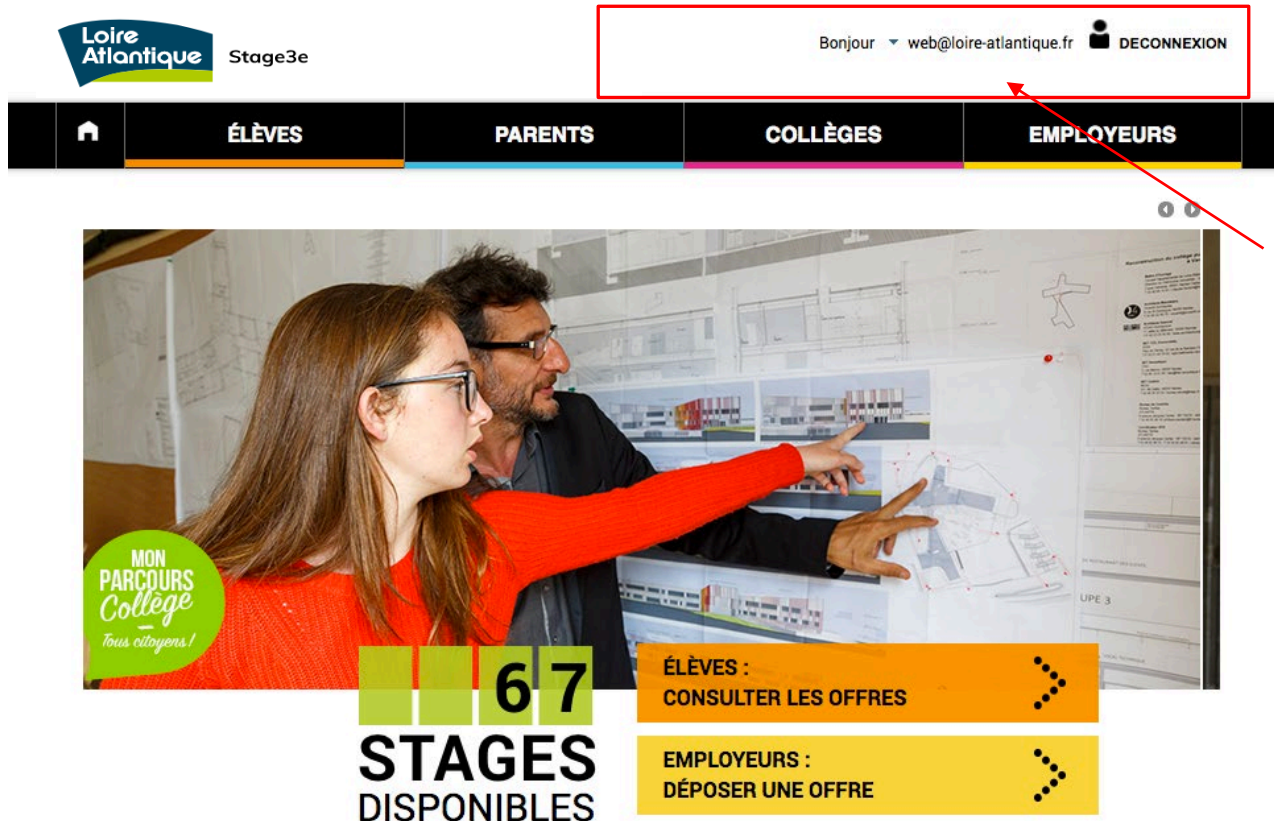
3. Créer votre compte référent

Une fois le formulaire complété, **un mail d'activation vous sera envoyé afin de confirmer votre adresse mail** et de vous permettre de vous connecter au site stage3e.loire-atlantique.fr .

En cliquant sur le lien d'activation, vous êtes automatiquement redirigé vers la plateforme web.



3. Créer votre compte référent



Une fois connecté :

Votre e-mail apparaît dans le bandeau supérieur, vous indiquant que vous êtes bien connecté avec votre compte.

Le bouton « connexion » devient le **bouton de « déconnexion »** du site, sur lequel il ne faudra pas oublier de cliquer une fois votre consultation terminée.

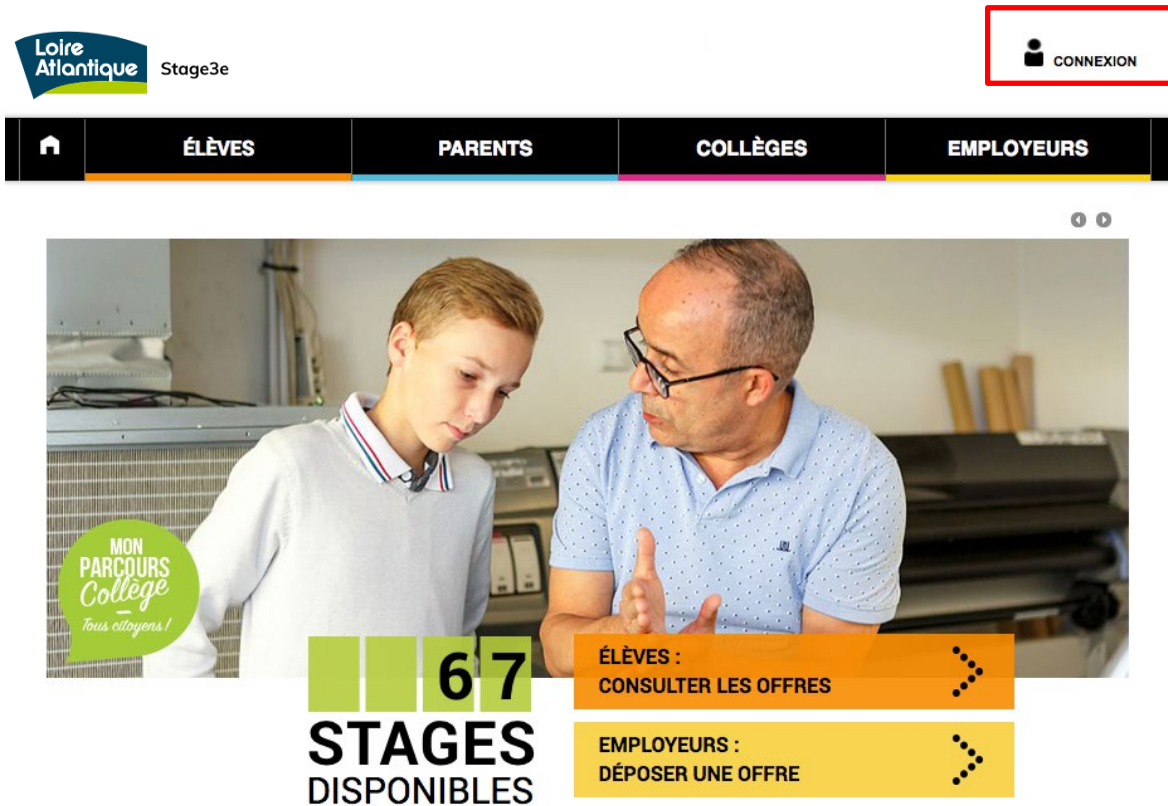
Le stage découverte, une expérience clé pour chaque collégien-ne !

Le Département et Nantes Métropole, en partenariat avec l'académie de Nantes et la Carène, accompagnent les collégiennes et les collégiens dans leur réussite éducative. Un stage d'observation est obligatoire pour tous les élèves de 3ème et permet de découvrir le monde du travail. Les élèves de 3ème « prépa-pro » peuvent également bénéficier des stages proposés sur cet espace en ligne. Les offres disponibles émanant des collectivités, notamment du Département de Loire Atlantique et de Nantes métropole, mais également d'entreprises et d'associations locales. **Cette plateforme est accessible à l'ensemble des élèves de 3ème et 3ème « prépa-pro » de tout le département, et a comme objectif de lutter contre les inégalités sociales et territoriales dans l'accès aux stages.** Pour ce faire, ce site internet priorise les candidatures des élèves scolarisés en réseau d'éducation prioritaire.

4. Suivre les candidatures déposées

4. Suivre les candidatures déposées

Pour suivre les candidatures déposées, connectez-vous avec vos identifiants en cliquant sur le bouton « Connexion » en haut à droite de la page d'accueil.



Loire Atlantique Stage3e

CONNEXION

ÉLÈVES PARENTS COLLÈGES EMPLOYEURS

MON PARCOURS Collège - Tous citoyens!

67 STAGES DISPONIBLES

ÉLÈVES : CONSULTER LES OFFRES

EMPLOYEURS : DÉPOSER UNE OFFRE

Le stage découverte, une expérience clé pour chaque collégien-ne !

Le Département et Nantes Métropole, en partenariat avec l'académie de Nantes et la Carène, accompagnent les collégiennes et les collégiens dans leur réussite éducative. Un stage d'observation est obligatoire pour tous les élèves de 3ème et permet de découvrir le monde du travail. Les élèves de 3ème « prépa-pro » peuvent également bénéficier des stages proposés sur cet espace en ligne. Les offres disponibles émanant des collectivités, notamment du Département de Loire Atlantique et de Nantes métropole, mais également d'entreprises et d'associations locales. **Cette plateforme est accessible à l'ensemble des élèves de 3ème et 3ème « prépa-pro » de tout le département, et a comme objectif de lutter contre les inégalités sociales et territoriales dans l'accès aux stages.** Pour ce faire, ce site internet priorise les candidatures des élèves scolarisés en réseau d'éducation prioritaire.

4. Suivre les candidatures déposées



Vous êtes enseignant ou chef d'établissement ?

Retrouvez au sein de cet espace, des documents officiels concernant les modalités d'accueil de stagiaires mineurs en milieu professionnel, ainsi que des liens utiles pour vous aider à guider les élèves de 3^è dans leur démarche de stage.

Pour une structure accueillante, ouvrir ses services à un-e élève de 3^{ème}, c'est lui offrir un premier contact avec le monde du travail, participer à sa découverte des métiers et à l'organisation du travail. Le stage d'observation c'est également ouvrir le champ des possibles et lutter contre les inégalités sociales et territoriales. Comment préparer, avec le futur stagiaire, la séquence d'observation ?

Liens utiles

- ✚ [Consulter le tutoriel pour suivre les candidatures de vos élèves](#)
- ✚ [Kit dédié aux professionnels de l'éducation.](#)

Découvrir des métiers en vidéos

- [WebTV de l'ONISEP : à la découverte de + 800 métiers](#)
- Consulter l'ensemble des films diffusés au festival « Les Métiers à l'Affiche » [sur le site](#) en partenariat avec Entreprise dans la Cité (EdC), La Carif-Oref Pays de la Loire et l'ONISEP
- [+ d'infos sur le site Eduscol](#)

Textes officiels

Enseignement de l'option facultative de découverte professionnelle (trois heures hebdomadaires) en classe de troisième.
Circulaire n°2003-134 du 8-9-2003 > [+ d'infos](#)

Vous êtes un collège partenaire ?

Si vous faites partie du réseau des collèges partenaires du dispositif métropolitain, rendez-vous sur [votre espace réservé](#)



Accès à votre espace collègue

Merci d'indiquer ci-dessous votre adresse mail ou celle de votre collègue, afin d'accéder à votre espace personnel.

VALIDER

Si vous ne vous souvenez plus de vos identifiants, il vous est aussi possible de saisir l'adresse mail de votre établissement, **au sein de l'espace collègue** du site.

Un mail vous sera adressé avec un lien de connexion automatique à votre espace référent.

4. Suivre les candidatures déposées

Une fois connecté, cliquez sur le lien « **Accéder à votre activité** » depuis le menu déroulant situé en haut de page.

The screenshot shows the website interface for 'Loire Atlantique Stage3e'. The top navigation bar includes the logo, the text 'Stage3e', a greeting 'Bonjour', the email 'college.cd44@stages3e.fr', and a 'DECONNEXION' link. Below this is a main navigation menu with tabs: 'ACCUEIL', 'ÉLÈVES', 'PARENTS', 'CANDIDATS', and 'EMPLOYEURS'. The 'CANDIDATS' tab is selected, and a dropdown menu is visible with the following options: 'Modifier votre compte', 'Accéder à votre activité' (highlighted with a red box and a red arrow from the text above), 'Détail des candidatures de l'établissement', and 'Détail des candidatures de l'établissement'. Below the navigation bar is a large image of a young man and a man in a workshop. A green circular logo on the left of the image reads 'MON PARCOURS Collège - Tous citoyens!'. At the bottom of the image, there is a large green and white graphic that says '67 STAGES DISPONIBLES'. To the right of this graphic are two orange buttons: 'ÉLÈVES : CONSULTER LES OFFRES' and 'EMPLOYEURS : DÉPOSER UNE OFFRE', both with right-pointing arrows.

4. Suivre les candidatures déposées

Votre tableau de bord est composé de 3 onglets :

- Candidatures en attente : non validées par les élèves
- Candidatures traitées : validées par les élèves et/ou les employeurs
- Candidatures des référents : liste des candidatures par référent

Les candidatures « **en attente** » signifient que les élèves doivent se connecter au site pour apporter une réponse à l'employeur.



Bonjour  college.cd44@stages3e.fr  DECONNEXION



ÉLÈVES

PARENTS

COLLÈGES

EMPLOYEURS

ESPACE PERSONNEL college.cd44@stages3e.fr

Retrouvez ici toutes les offres auxquelles vos élèves ont postulé :

Candidatures en attente

Candidatures traitées

Candidatures des référents

Candidatures	Élèves	Statut	Date de candidature
			

Pas de candidature à modérer.




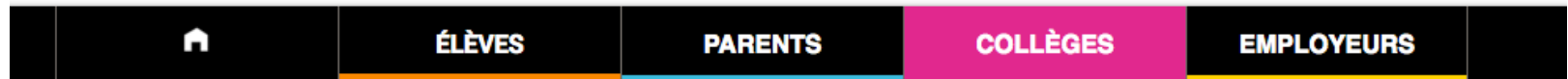
4. Suivre les candidatures déposées

Les candidatures « **traitées** » se distinguent dans le tableau par leur statut (avant dernière colonne du tableau).

- Les candidatures acceptées ont été validées par l'élève et l'employeur.
- Les candidatures fermées n'ont pas abouties (l'employeur a trouvé un autre candidat ou l'élève a trouvé un autre stage)



Bonjour ▼ college.cd44@stages3e.fr  DECONNEXION




ESPACE PERSONNEL college.cd44@stages3e.fr



Retrouvez ici toutes les offres auxquelles vos élèves ont postulé :


Candidatures en attente	Candidatures traitées	Candidatures des référents	
Candidatures	Élèves	Statut	Date de candidature
⚡	⚡	⚡	⚡
Dev Android Milli test Paris	fx fx	Acceptée ✔	23.05.2018
Test 1 Milliweb Paris	fx fx	Acceptée ✔	23.05.2018
Test 1 Milliweb Paris	fx fx	Fermée ⊖	23.05.2018

4. Suivre les candidatures déposées

Les référents listés dans le tableau **sont également notifiés par mail** lors de la validation d'une candidature d'un élève.

 Stage3e

Bonjour  college.cd44@stages3e.fr  DECONNEXION

 **ÉLÈVES** **PARENTS** **COLLÈGES** **EMPLOYEURS**











ESPACE PERSONNEL college.cd44@stages3e.fr





Retrouvez ici toutes les offres auxquelles vos élèves ont postulé :

Candidatures en attente

Candidatures traitées

Candidatures des référents


Candidatures	Élèves	Statut	Date de candidature	Nom Référent	E-mail du référent
					
Dev Android Milli test Paris	fx fx	Acceptée 	23.05.2018	Cécile Coquet	college.cd44@stages3e.fr
Test 1 Milliweb Paris	fx fx	Acceptée 	23.05.2018	Cécile Coquet	college.cd44@stages3e.fr
Test 1 Milliweb Paris	fx fx	Fermée 	23.05.2018	Cécile Coquet	college.cd44@stages3e.fr
Test 1 Milliweb Paris	fx fx	Fermée 	23.05.2018	Cécile Coquet	college.cd44@stages3e.fr

  **1**  

5. Extraire les données statistiques

5. Extraire les données statistiques

Pour suivre toutes les candidatures déposées, cliquez au sein du menu déroulant situé dans le bandeau supérieur, puis sur le lien « **Détail des candidatures de l'établissement** ». Vous aurez ainsi accès à un fichier excel, vous permettant de suivre le nombre de candidatures déposées pour chacun des élèves de votre établissement.



The screenshot shows the Stage3e web application interface. At the top, there is a header with the Loire Atlantique logo, the text 'Stage3e', and a user profile section with 'Bonjour', a dropdown arrow, the email 'college.cd44@stages3e.fr', and a 'DECONNEXION' link. Below the header is a navigation bar with tabs: 'ÉLÈVES' (highlighted in orange), 'PARENTS' (highlighted in blue), 'CO' (highlighted in pink), and 'EMPLOYEURS' (highlighted in yellow). A dropdown menu is open for the 'CO' tab, showing three options: 'Modifier votre compte', 'Accéder à votre activité', and 'Détail des candidatures de l'établissement' (which is highlighted with a red box and a red arrow points to it). Below the navigation bar, the text 'ESPACE PERSONNEL college.cd44@stages3e.fr' is displayed, followed by 'Retrouvez ici toutes les offres auxquelles vos élèves ont postulé :'. Below this is a table with three tabs: 'Candidatures en attente', 'Candidatures traitées', and 'Candidatures des référents' (which is selected). The table has six columns: 'Candidatures', 'Élèves', 'Statut', 'Date de candidature', 'Nom Référent', and 'E-mail du référent'. The first row of data shows a candidate named 'Dev Android Milli test Paris' with the status 'Acceptée' (marked with a checkmark icon) and the date '23.05.2018'. The référent is 'Cécile Coquet' with the email 'college.cd44@stages3e.fr'.

Candidatures	Élèves	Statut	Date de candidature	Nom Référent	E-mail du référent
Dev Android Milli test Paris	fx fx	Acceptée ✓	23.05.2018	Cécile Coquet	college.cd44@stages3e.fr